



كيف تحمي حساباتك في مواقع التواصل الاجتماعي

انستغرام





يعتبر «انستقرام» اليوم أحد أكثر التطبيقات راجا
واستخداما حول العالم. وفئة كبيرة من الشباب
والمراهقين يعتمدون على التطبيق لمشاركة
يومياتهم أو للتواصل والإتصال. ولذلك، فإن أهمية
حماية الحسابات الشخصية في هذا التطبيق تأتي من
أهمية الحفاظ على الخصوصية والسرية.





وحدة الحقوق الرقمية

وبالتعاون مع موقع الحماية الرقمية، تقدم لكم خطوات مهمة وفعالة من أجل حماية الحسابات.



كيف تُفعل\تُثبِت

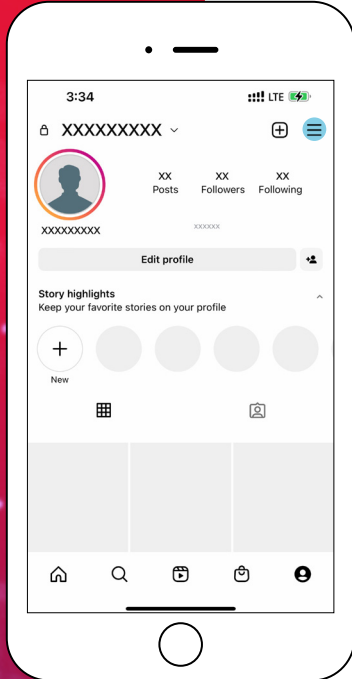
طريقة الحماية في حسابك:

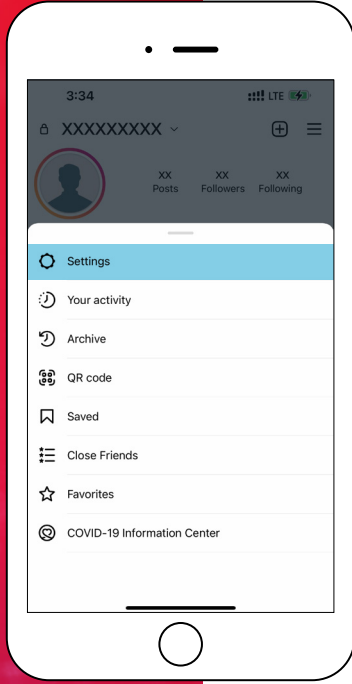


الخطوة الأولى:

في الصفحة الرئيسية - الصفحة التي تحتوي على صورك - انقر على الإعدادات

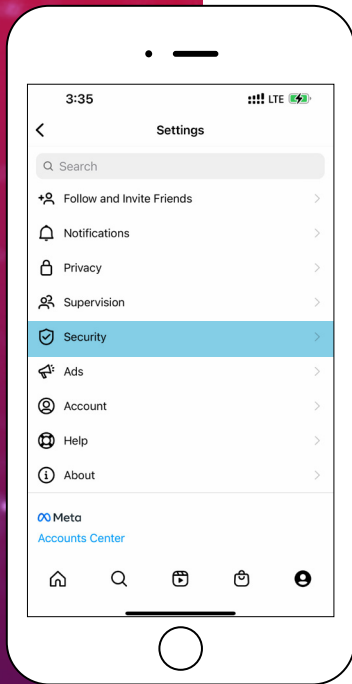
(الخطوط السوداء الثلاث في الأعلى)





الخطوة الثانية:

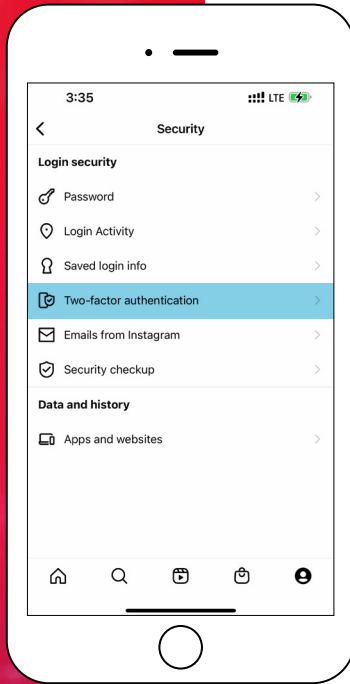
ثم أنقر على إعدادات Setting



الخطوة الثالثة:

أنقر على الأمان Security
من قائمة الخيارات .

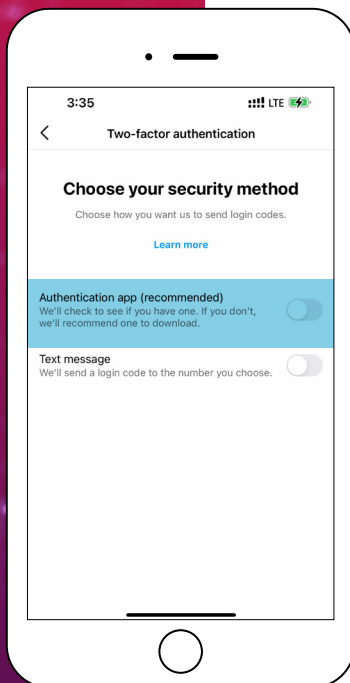




الخطوة الرابعة:

انقر على " المصادقة الثنائية -Two Factor Authentication"

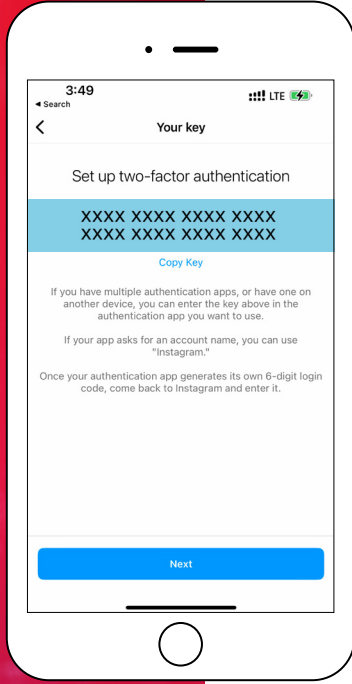
سوف تظهر طريقتان للحماية:



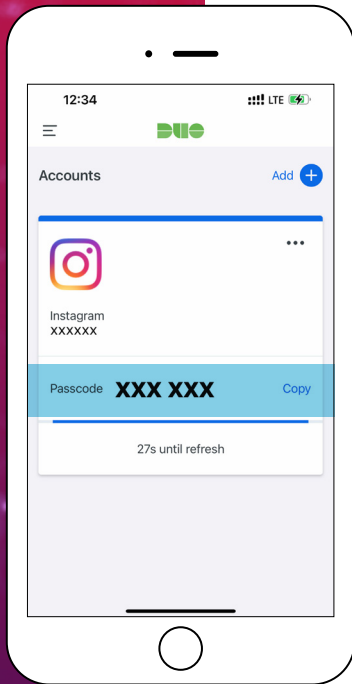
أ- خطوة تفعيل خيار (تطبيق المصادقة Authentication app).

تأكد أولا من تنزيلك لتطبيق يساعد على تفعيل هذه الخاصية، مثل تطبيق Duo Mobile أو Google Authenticator



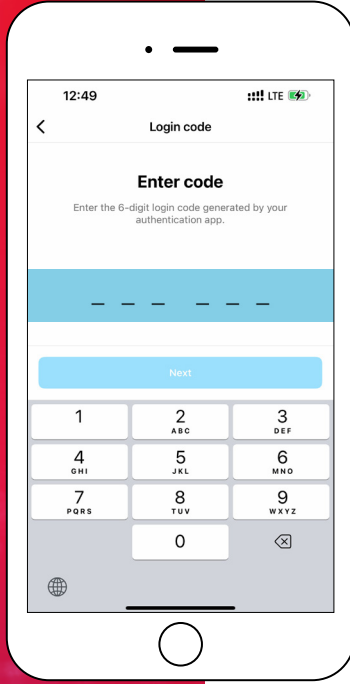


قم بنسخ المفتاح المتسلسل الذي
يظهر لك في الشاشة والصقه
داخل تطبيق Duo Mobile بعد ان
تختار نوع الحساب المراد حمايته
«انستقرام»



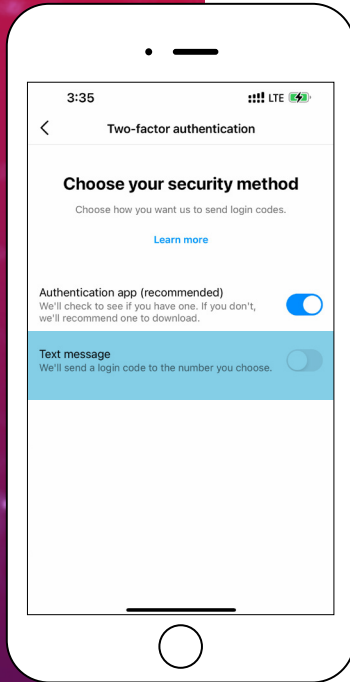
سوف يظهر لك على تطبيق
Duo Mobile الارقام التي يجب
استخدامها، هذه الارقام تتغير
كل 30 ثانية تقريبا لحماية
حسابك من محاولة الاستيلاء
عليه من قبل المهاجمين





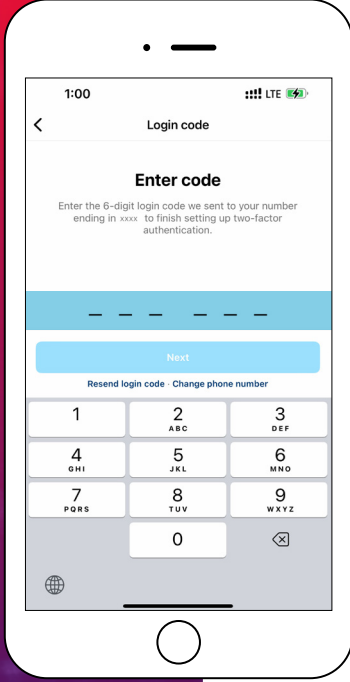
أنقر على " التالي Next " من
انسقرام

ثم ادخل الكود الذي ظهر سابقا
على تطبيق Duo Mobile



ب- خطوة تفعيل خدمة الرسائل
النصية إذا كان التطبيق مرتبط
برقم هاتفك النقال:





ستستقبل رمزا في هاتفك النقال
على هيئة رسالة نصية، قم
بإدخاله



بمجرد أن يتم التأكد من صحة الرمز، تكون
طريقة الحماية قد تفعلت في حسابك
مباشرة.



المصدر:

الحماية الرقمية (digital-protection.tech)



تتمنى لكم القسط استخداما
آمنا لأجهزتك.
حماية جهازك حماية لأمنك الشخصي.